Jupf Basis Pattern 2 (4j./5j.)

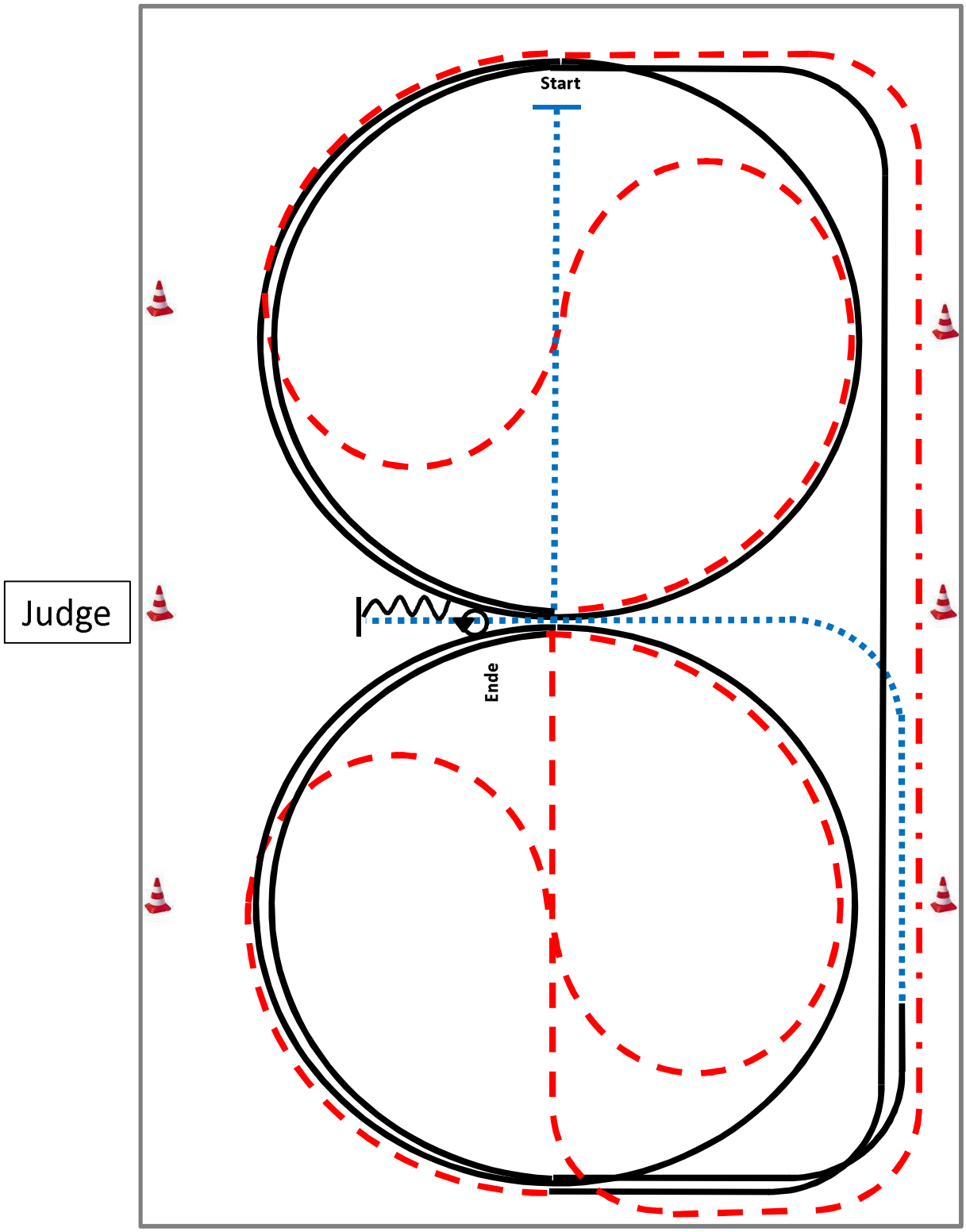

1) Schritt durch die Länge der Bahn, bei X antraben, ganze Bahn, an der langen Seite Tritte verlängern (Leichttraben erlaubt).
2) Trab, Mitte der kurzen Seite auf dem Zirkel geritten, durch den Zirkel wechseln.
3) Bei X Rechtsgalopp 1½ Zirkel, Mitte der kurzen Seite ganze Bahn.
4) Mitte der kurzen Seite Trab auf dem Zirkel geritten, durch den Zirkel wechseln.
5) Bei X Linksgalopp 1½ Zirkel, Mitte der kurzen Seite ganze Bahn.
6) Nach durchreiten der Ecke Schritt, Mitte der langen Seite abwenden, nach X anhalten , Rückwärtsrichten bis X, HHW 360° li..

Verharren, um das Ende der Prüfung anzuzeigen.

Rückwärts
Galopp
Trab
Schritt

Jupf Trail Pattern 5 (5j.)

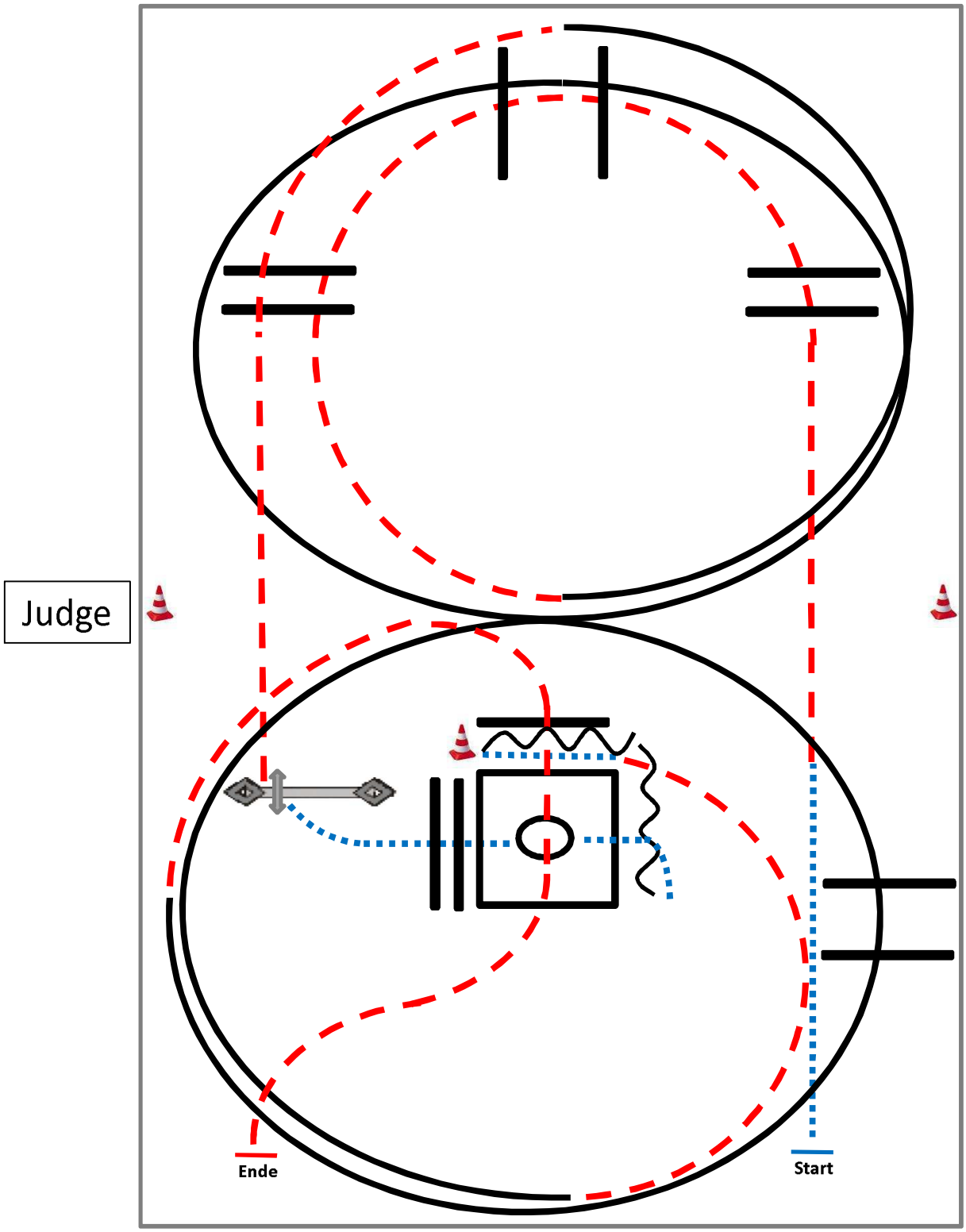
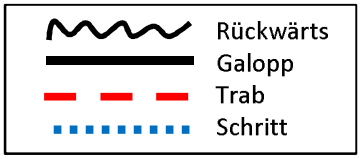
1) Schritt, Trab, Trabstangen (Abstand: 1m/2m/1m).
2) Linksgalopp inkl. Galoppstangen, 1½ Zirkel, Trabstangen.
3) Tor.
4) Schritt, Schrittstangen (Abstand: 0,6m), Box 360 re.o.li, Schritt.
5) Rückwärtsrichten L (Abstand: 1m), Schritt, Trab ½ Zirkel.
6) Rechtsgalopp 1¼ Zirkel inkl. Galoppstangen (Abstand: 2m), Trabstangen, anhalten.